Доступ к подписным электронным ресурсам РАНХиГС. Санкт-Петербург

РАНХиГС
САНКТ-ПЕТЕРБУРГ
НАУЧНАЯ БИБЛИОТЕКА

На территории СЗИУ со всех компьютеров института и устройств, подключенных к сети Wi-Fi института, **доступ** к контенту подписных электронных ресурсов **осуществляется с сайта научной библиотеки** **без ограничений**

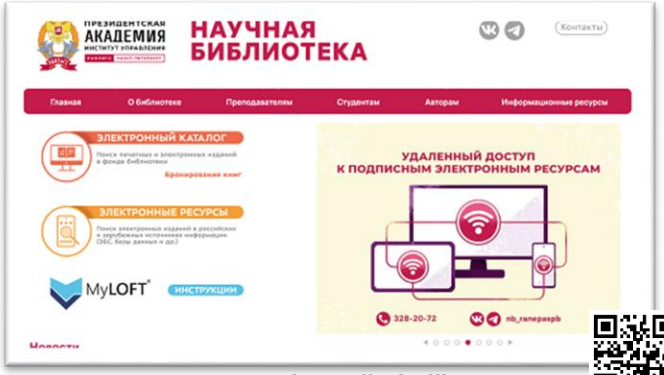

https://sziu-lib.ranepa.ru

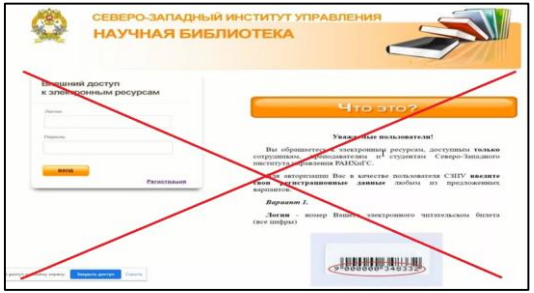

Удаленный доступ (вне стен Института) к подписным электронным ресурсам **по читательскому билету больше не работает!**

Получить удаленный доступ (вне стен института) к подписным электронным ресурсам можно следующими способами

Способ 1. Через сервис удаленного доступа MyLOFT

Удаленно с сайта научной библиотеки **доступ к** электронным ресурсам Института **по авторизации** в **MyLOFT**

1

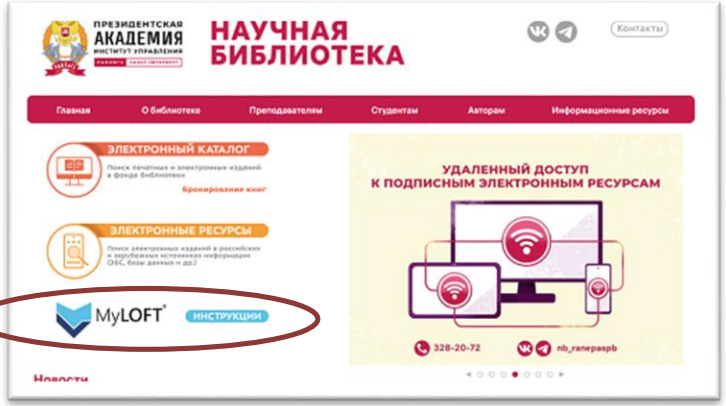

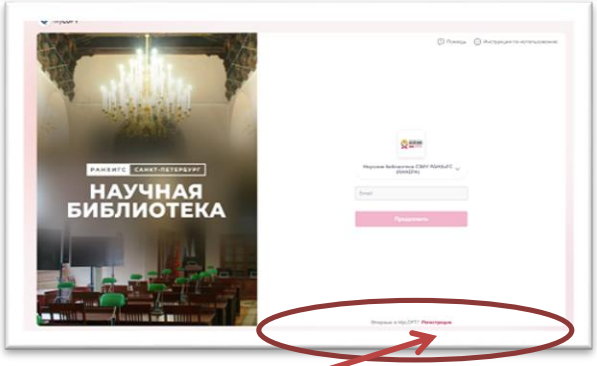

Обратите внимание! Кнопка **«Регистрация»** находится внизу страницы

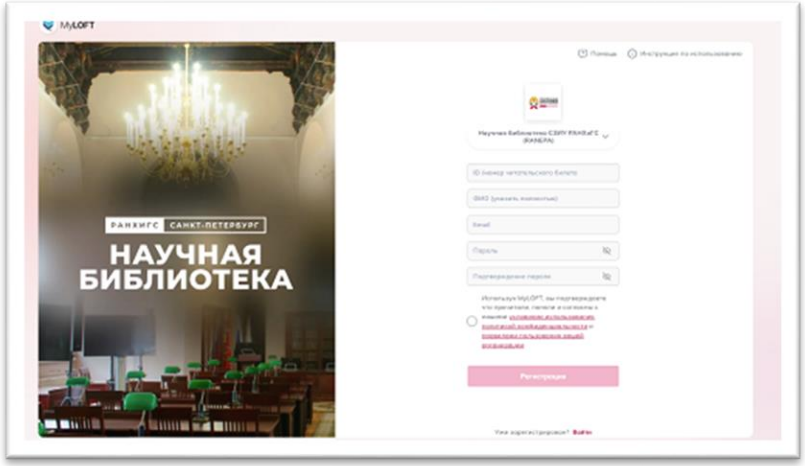

Подробно о регистрации и работе с **MyLOFT** см. в разделе **Инструкции**

Способ 2. Через Федеративный вход (ФЕДУРУС)

Удаленно с сайта научной библиотеки **доступ к ЭБС** *«Айбукс», «Лань», «Юрайт», «IPR SMART», «ZNANIUM.COM»* **по авторизации**

1

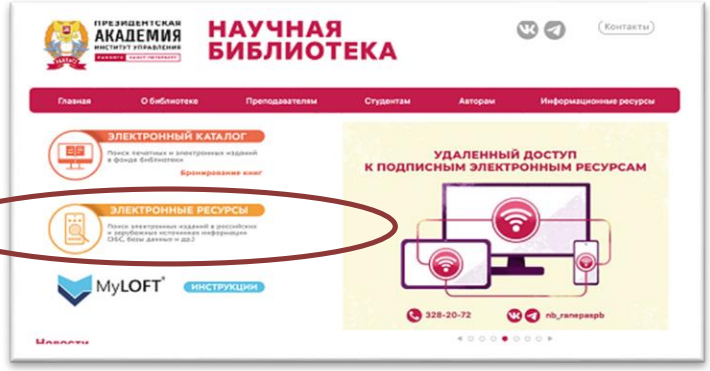



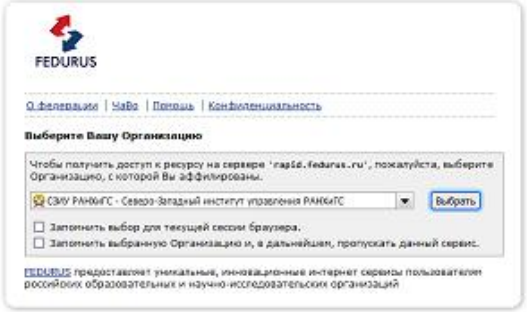

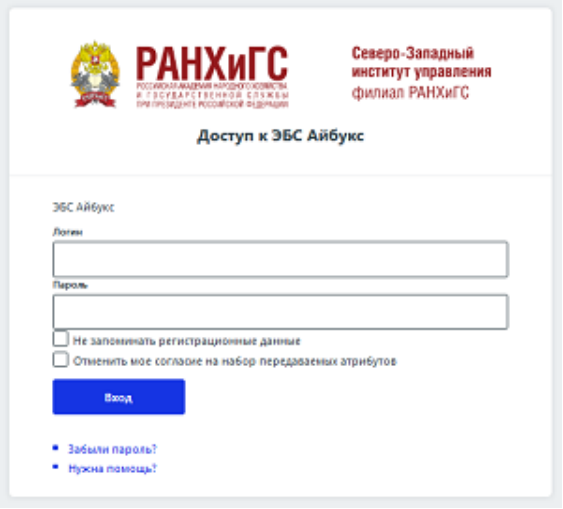

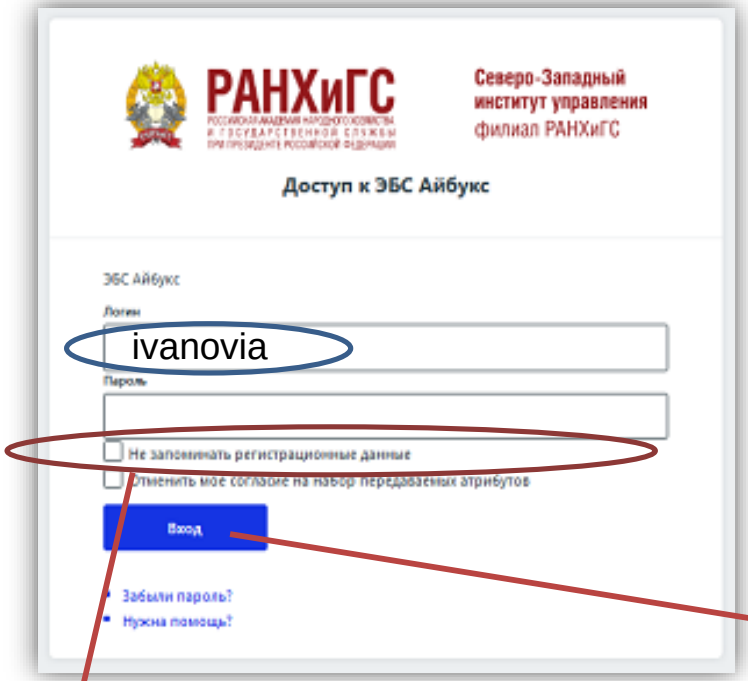

2

Далее необходимо пройти авторизацию – ввести **логин** и **пароль** (единый пароль для доступа к **корпоративному ПК, СЭД, WI-FI, VDI**)

Учетные данные для авторизации (***логин*** и ***пароль***) можно получить:

- ***студентам*** – на своем факультете;
- ***преподавателям*** – в Департаменте цифровизации (ДЦИИ), например: для ivanov-ia@ranepa.ru логин - ivanovia

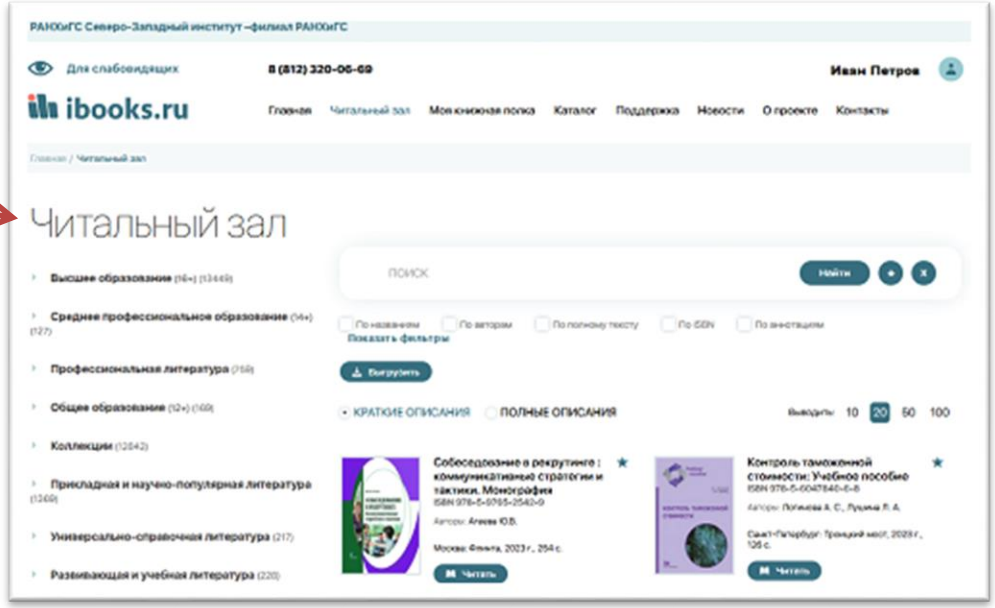

! Галочка **не стоит** – после прохождения авторизации все ЭБС (*кроме «BOOK.RU»*) будут **доступны без повторной авторизации**

Определить доступ к ресурсу можно по наличию в верхней части экрана надписи с **названием организации** и/или **личного кабинета пользователя**

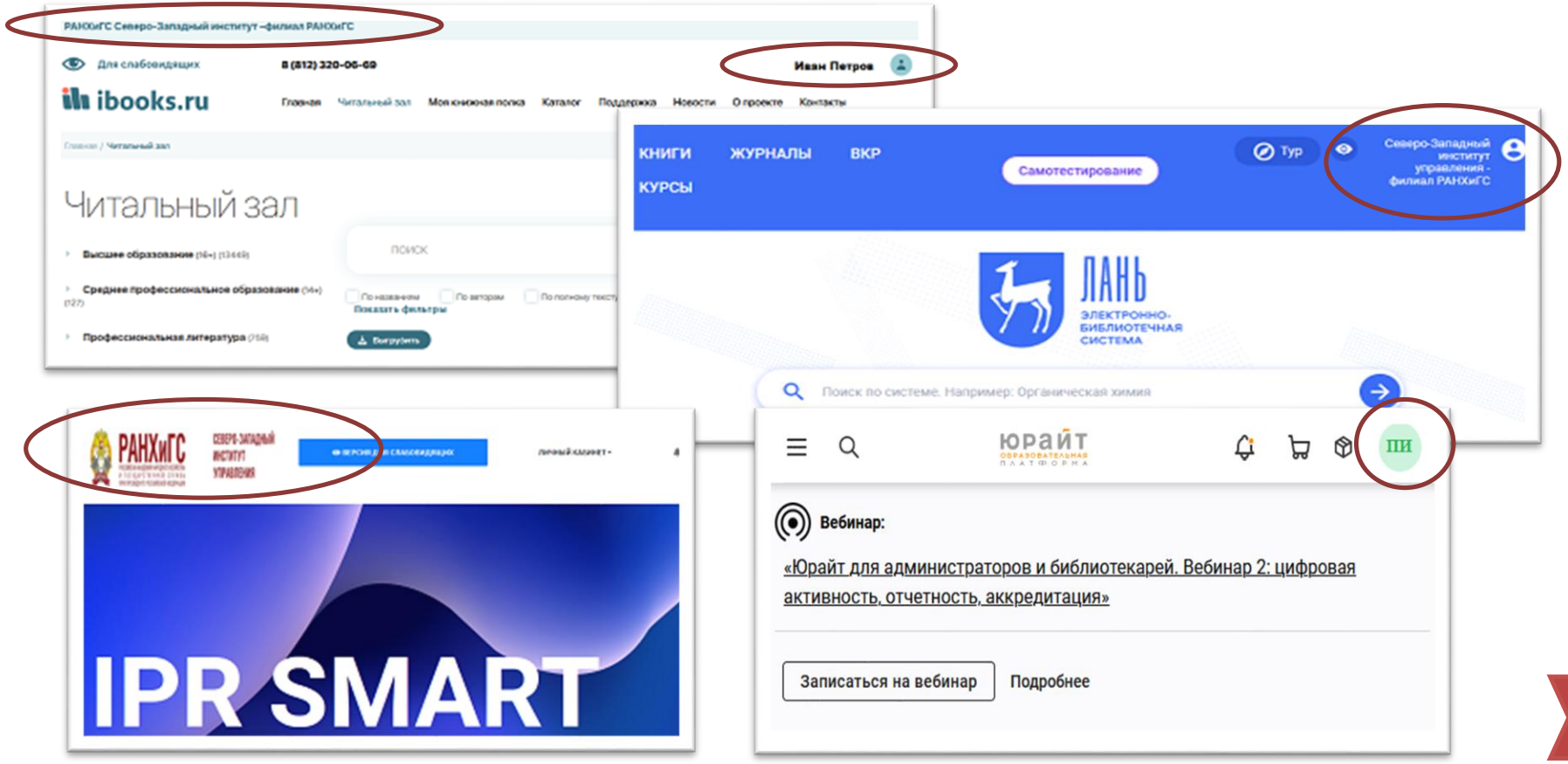

Способ 3. Через виртуальный рабочий стол VDI

На сайте Института **https://spb.ranepa.ru** нажимаем **«Вход в ЭИОС»**

1

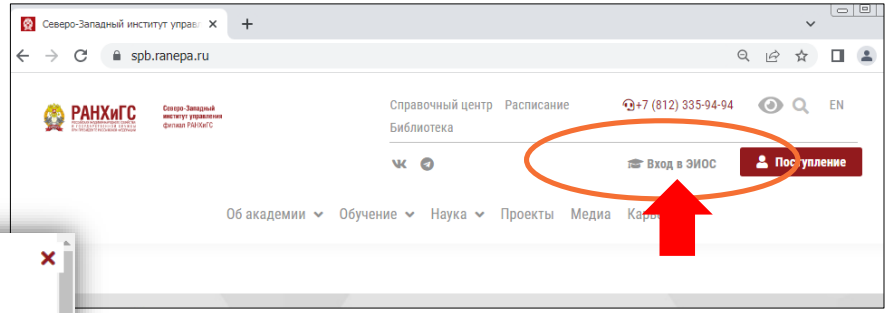

2

В появившемся окне выбираем **«Виртуальные рабочие столы VDI»**

* Здесь же находится **инструкция по подключению**

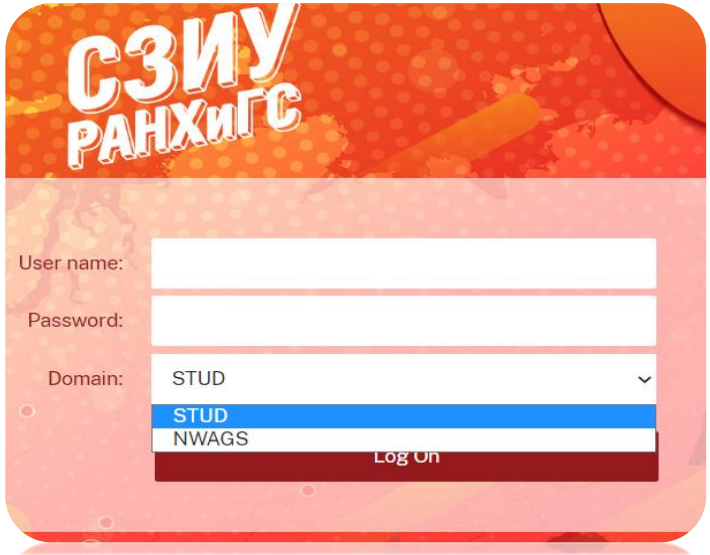

3

Далее необходимо пройти авторизацию, выбрав : **STUD** – *для студентов*, **NWAGS** – *для преподавателей*

Учетные данные для авторизации (***логин*** и ***пароль***) можно получить: ***студентам*** – на своем факультете, ***преподавателям*** – в Департаменте цифровизации (ДЦИИ)

4

Затем необходимо в браузере открыть сайт научной библиотеки **https://sziu-lib.ranepa.ru,** с которого будут доступны **все подписные электронные ресурсы**

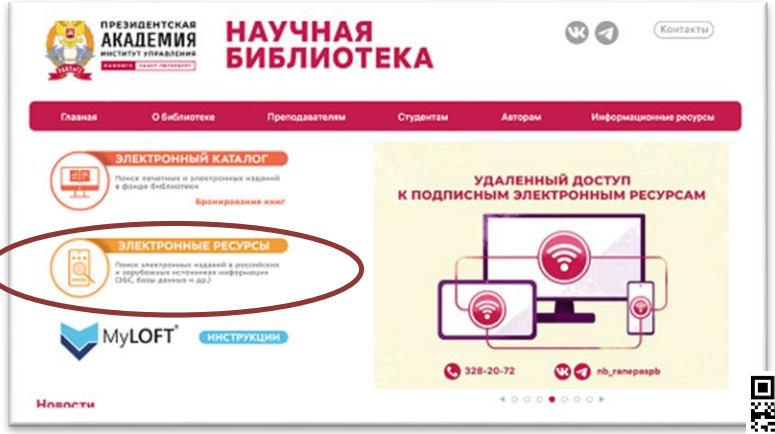

Способ 4. Через регистрацию в личном кабинете каждого электронного ресурса

На территории Института с сайта научной библиотеки *однократно* зарегистрироваться в **личном кабинете** каждого электронного ресурса

1

> При регистрации в поле **E-mail** лучше указывать свою *корпоративную почту*

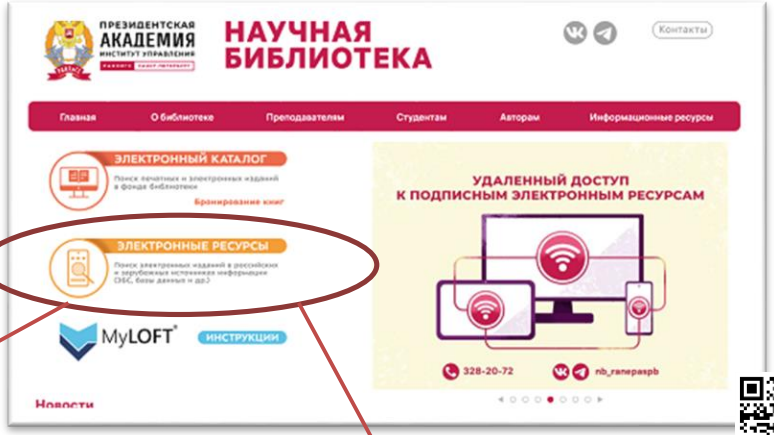

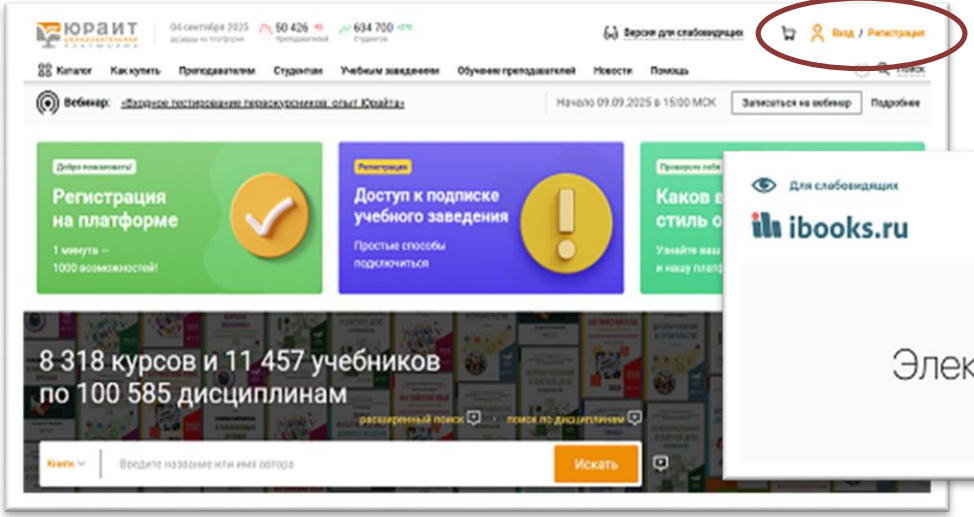

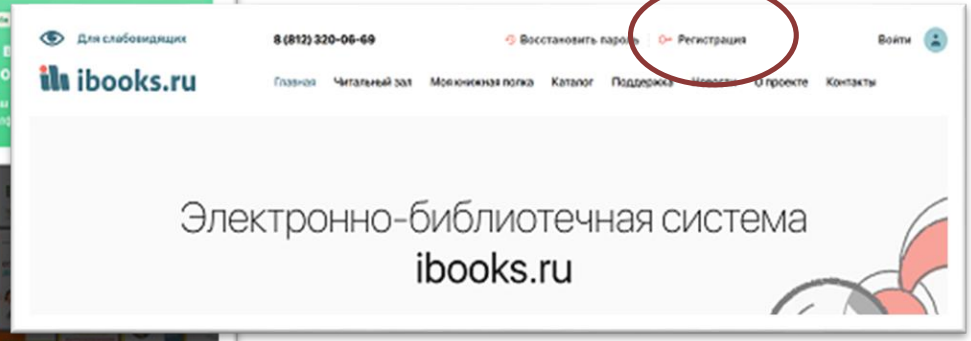

Консультационная помощь

https://sziu-lib.ranepa.ru

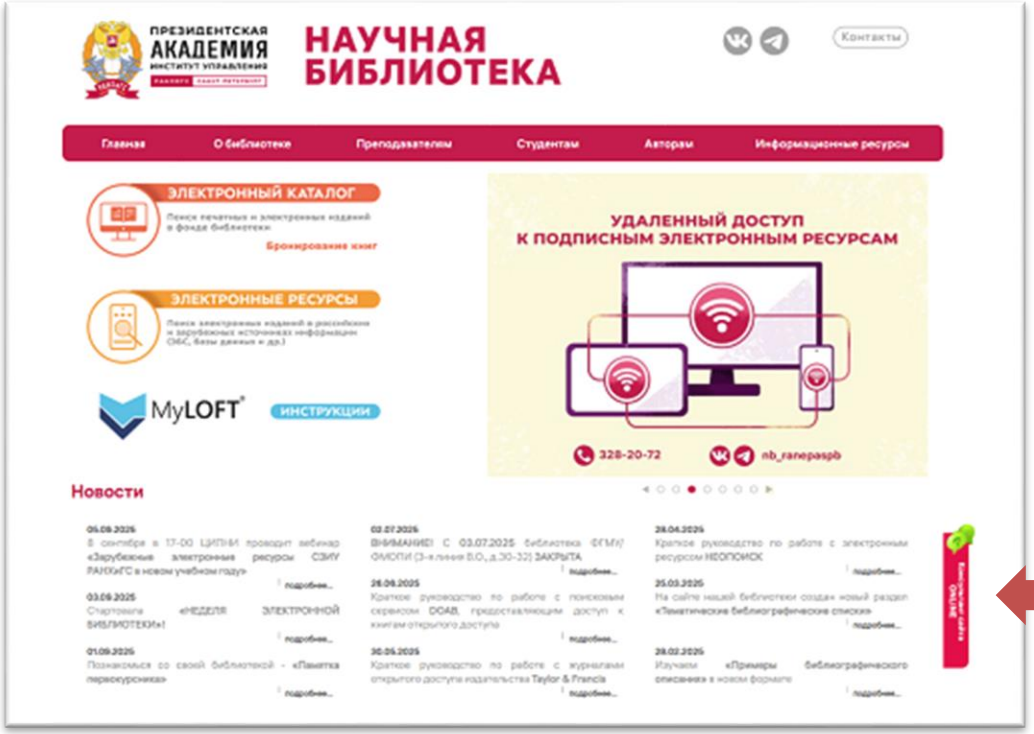

(812) 328–20–72

lib-sziu@ranepa.ru

https://t.me/nb_ranepaspb

https://vk.com/nb_ranepaspb

Получить консультацию по вопросам доступа к подписным электронным ресурсам можно через службу ***«Виртуальный библиограф»*** с сайта научной библиотеки